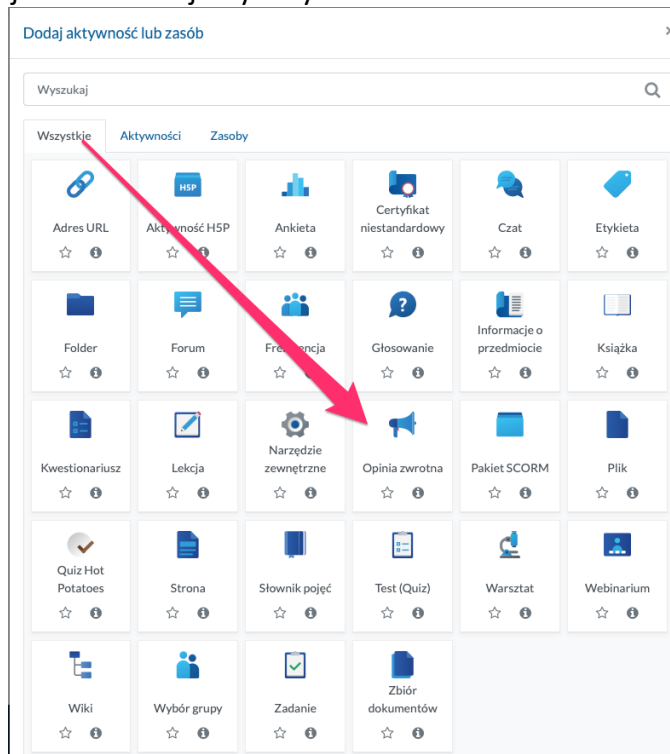


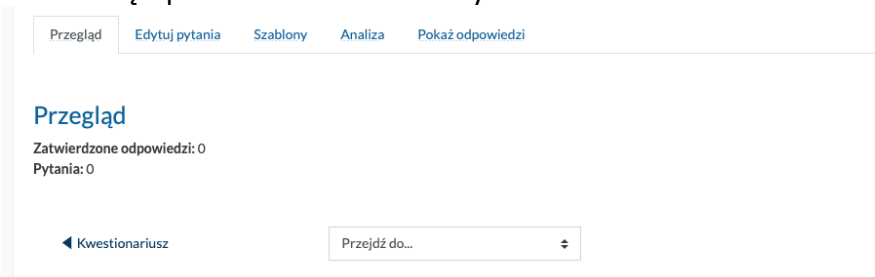
ANKIETA EWALUACYJNA E-KURSU – sposób pierwszy: |OPINIA ZWROTNA|

Krok 1. Włączamy tryb edycji kursu. Dodajemy aktywność OPINIA ZWROTNA.

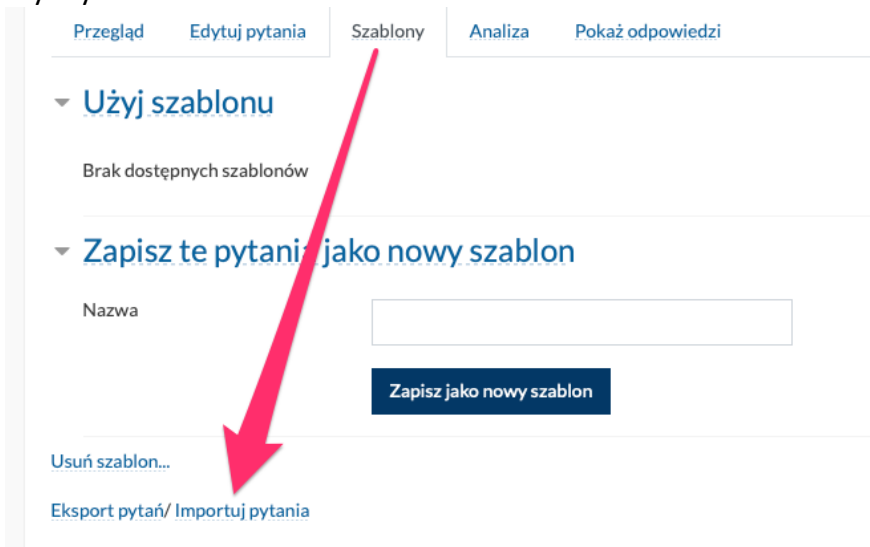


Krok 2. Ustawiamy nazwę ankiety, opcjonalnie: krótki jej opis, czas otwarcia/zamknięcia. Opinia zwrotna jest domyślnie ustawiona jako **anonimowa**. Klikamy zapisz.

Krok 3. Wchodzimy w ankietę z poziomu kursu. Widzimy 5 zakładek:



- proponuję wejść do zakładki „Szablony” oraz wgrać udostępniony przeze mnie szablon przykładowych pytań i następnie je wyedytować:



SZABLON – wersja PL – https://www.dropbox.com/s/64709seovx1ig31/feedback_pl.xml?dl=0

SZABLON – wersja ENG - https://www.dropbox.com/s/kuao2yxw3p2yr53/feedback_eng.xml?dl=0

- klikamy „Importuj pytania” oraz wybieramy z dysku plik XML z szablonem.

Przegląd Edytuj pytania Szablony Analiza Pokaż odpowiedzi

Importuj pytania

Usuń stare pozycje (Aktualne pytania i wszystkie odpowiedzi twojego użytkownika zostaną usunięte)

Dodaj nowe elementy (Wszystkie stare pytania i przypisane wartości zostaną zachowane)

Plik

Wybierz plik ... Maksymalny rozmiar dla nowych plików: 100MB

feedback_pl.xml

Tak Anuluj

- zatwierdzamy klikając „TAK”.

Krok 4. W tym momencie mamy kilka pytań w ankiecie – różnego typu. Możemy wejść w zakładkę „Edytuj pytania” oraz dokonać modyfikacji pytań wedle potrzeb:

Przegląd Edytuj pytania Szablony Analiza Pokaż odpowiedzi

Dodaj pytanie Wybierz ...

Jak oceniasz swoje umiejętności prowadzenia zajęć online przed przystąpieniem do tego kursu?

☐ Bardzo słabe

☐ Słabe

☐ Dostateczne

☐ Dobre

☐ Bardzo dobre

Modyfikuj ▾

- Edytuj pytanie
- zmień na: odpowiedź nie wymagana
- Usuń pytanie

Jak oceniasz przydatność tego kursu dla ciebie?

☐ Nieprzydatny

☐ Mało przydatny

☐ Nie mam zdania

☐ Przydatny

☐ Bardzo przydatny

Proszę zauważyć, że niektóre z naszych pytań możemy ustawić jako obowiązkowe:

☒ Wymagane

Pytanie

Jak oceniasz swoje umiejętności prowadzenia zajęć online przed przystąpieniem do tego kursu?

Etykieta

Wariant wyboru wielokrotnego

pojedyncza odpowiedź (radiobutton)

Wyrównanie

pionowo

Ukryj opcję: "Nie wybrano"

Tak

Nie dodawaj do analizy pustych odpowiedzi

Tak

Wartości wyboru wielokrotnego

Bardzo słabe
Słabe
Dostateczne
Dobre
Bardzo dobre

Użyj jednej linii dla każdej odpowiedzi!

Pozycja

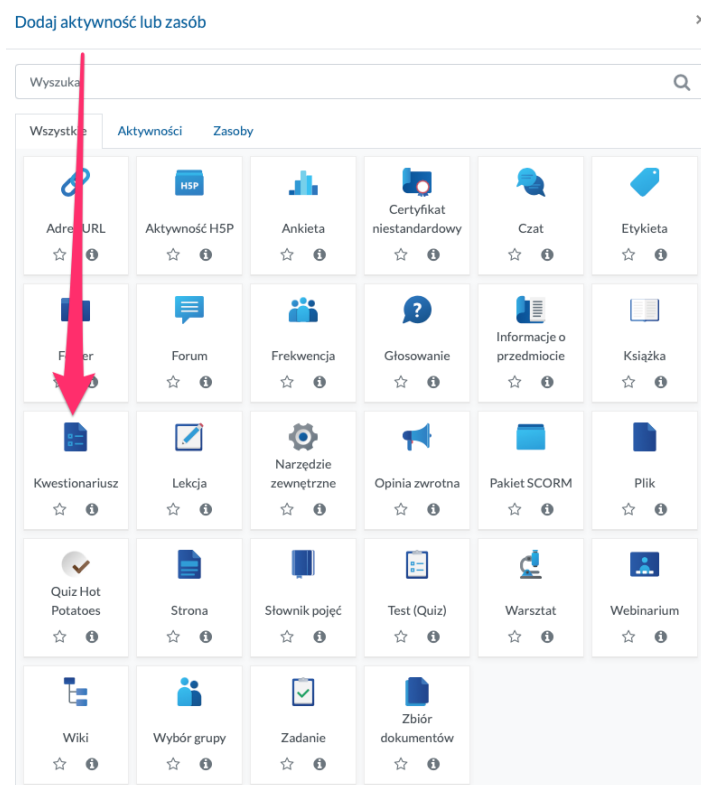
1

Zapisz zmiany w pytaniu Zapisz jako nowe pytanie Anuluj

Krok 5. Po zakończeniu ankiety (lub po terminie dostępności ankiety na kursie) – możemy wejść w zakładkę „Analiza” ankiety (zbiorcze podsumowania wyników) lub w zakładkę „Pokaż odpowiedzi” i dokonać przeglądu poszczególnych z odpowiedzi po kolei.

ANKIETA EWALUACYJNA E-KURSU – sposób drugi: | KWESTIONARIUSZ |

Krok 1. Włączamy tryb edycji kursu. Dodajemy aktywność KWESTIONARIUSZ.

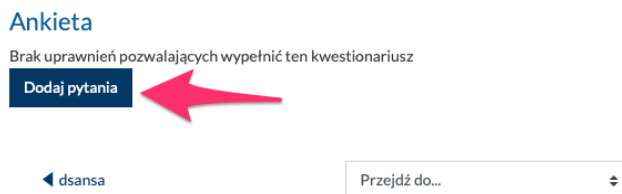


Krok 2. Ustawiamy nazwę kwestionariusza, opcjonalnie: krótki opis, czas otwarcia/zamknięcia – w zakładce dostępność. BARDZO WAŻNE są opcje w zakładce „OPCJE ODPOWIEDZI” – musimy zmienić typ ankiety na jednorazową, **rodzaj respondenta na ANONIMOWY**. Jeśli nie chcemy, by studenci mieli wgląd w wyniki ankiety – zmieniamy opcje przeglądu na NIGDY. Na koniec wybieramy ZAPISZ i wracamy do kursu.

▼ Opcje odpowiedzi

Typ	<input type="text" value="odpowiedź jednorazowa"/>
Rodzaj respondenta	<input type="text" value="anonimowy"/>
Studenci mogą przeglądać WSZYSTKIE odpowiedzi	<input type="text" value="Nigdy"/>
Send submission notifications	<input type="text" value="Nie"/>
Zapisz/Wznów odpowiedzi	<input type="text" value="Nie"/>
Zezwól na pytania rozgałęzione	<input type="text" value="Nie"/>
Automatyczna numeracja	<input type="text" value="Automatyczna numeracja stron oraz pytań"/>
	<input checked="" type="checkbox"/> Show progress bar
Skala oceny odpowiedzi	<input type="text" value="Brak oceny"/>

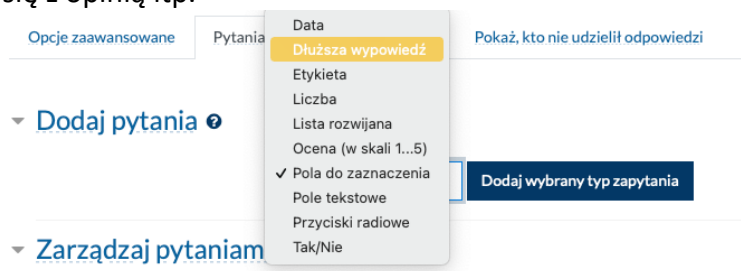
Krok 3. Wchodzimy do kwestionariusza z poziomu kursu. Wybieramy przycisk DODAJ PYTANIA:



Krok 4. Do wyboru mamy szereg różnego rodzaju pytań.

Najczęściej stosowanymi są:

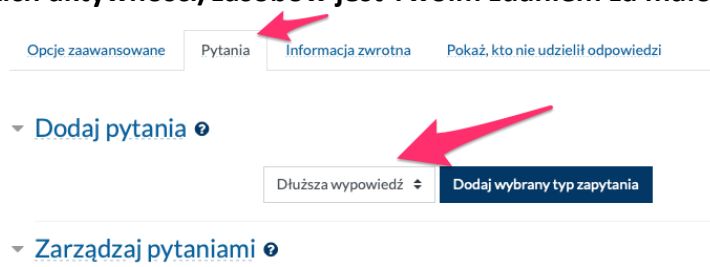
- dłuższa wypowiedź lub pole tekstowe – pytania otwarte – uwagi, komentarze studenta
- ocena (w skali od 1 do 5) – np. jak oceniasz aktywności, zasoby, webinaria itd.
- przyciski radiowe – typowe pytanie jednokrotnego wyboru
- TAK/NIE – czy zgadzasz się z opinią itp.



W każdym z pytań (podobnie jak w Opinii Zwrotnej) możemy wybrać opcję „Wymagana odpowiedź” – jeśli uważamy, że student musi udzielić odpowiedzi, nie może pominąć pytania.

Utwórzmy 4 przykładowe pytania ankiety w kwestionariuszu (proszę nie sugerować się tymi przykładowymi pytaniami).

PYTANIE 1. OTWARTE Jakich aktywności/zasobów jest Twoim zdaniem za mało/za dużo na e-kursie?



▼ Dodawanie pytania: Dłuższa wypowiedź ⓘ

Nazwa pytania ⓘ ⓘ

Wymagana odpowiedź ⓘ ☒ Tak ☐ Nie

Format odpowiedzi

Rozmiar pola tekstowego

Tekst pytania ⓘ

Rich text editor toolbar with options like Paragraph, Rozmiar czcionki, Styl, Bold, Italic, Underline, Strikethrough, Subscript, Superscript, Font color, and a language dropdown set to 'Język'. The text area contains: Jakich aktywności/zasobów jest Twoim zdaniem za mało/za dużo na e-kursie?

Ścieżka: p » strong

Zapisz zmiany Anuluj

PYTANIE 2. PRZYCISKI RADIOWE

Jak oceniasz aktywności (quizy, chaty, fora, webinaria) organizowane na e-kursie?

Opcje zaawansowane Pytania Informacja zwrotna Podgląd Pokaż, kto nie udzielił odpowiedzi

▼ Zwiń wszystko

▼ Dodaj pytania ⓘ

Przyciski radiowe

▼ Zarządzaj pytaniami ⓘ

pozycja 1 ⚙️ ✖️ ⬅️ ➡️ [Dłuższa wypowiedź] (Otwarte 1.)

1 Jakich aktywności/zasobów jest Twoim zdaniem za mało/za dużo na e-kursie?

Czy treści wykładów są przejrzyste przedstawione/zorganizowane na e-kursie?

[illegible]


PYTANIE 4. OCENA (w skali od 1 do 5)

Jak oceniasz poszczególne moduły e-kursu?





[Opcje zaawansowane](#) [Pytania](#) [Informacja zwrotna](#) [Podgląd](#) [Pokaż, kto nie udzielił odpowiedzi](#)

[Zwiń wszystko](#)





Dodaj pytania

Ocena (w skali 1...5)  [Dodaj wybrany typ zapytania](#)





Zarządzaj pytaniami

pozycja 1     [Dłuższa wypowiedź] (Otwarte 1.)

1 Jakich aktywności/zasobów jest Twoim zdaniem za mało/za dużo na e-kursie?

pozycja 2     [Przyciski radiowe] (Radiowe 1.)


2 Jak oceniasz aktywności (quizy, chaty, fora, webinaria) organizowane na e-kursie?


pozycja 3     [Tak/Nie] (Wykład 1.)


3 Czy treści wykładów są przejrzysto przedstawione/zorganizowane na e-kursie?


[Opcje zaawansowane](#) [Pytania](#) [Informacja zwrotna](#) [Podgląd](#) [Pokaż, kto nie udzielił odpowiedzi](#)


Edycja pytania typu Ocena (w skali 1...5)

Nazwa pytania 














































Wymagana odpowiedź  ☒ Tak ☐ Nie


Liczba pozycji na skali 

Rodzaj skali 

Tekst pytania 


Paragraf Rozmiar czcionki Styl **B** *I* U ~~S~~ X_2 X^2 Δ


Język 

Jak oceniasz poszczególne moduły e-kursu?
(1 - bardzo słabo, 5 - bardzo dobrze)


Ścieżka: p » strong

Możliwe odpowiedzi 

Quizy
Webinaria
Materiały - wykłady
Laboratoria - zadania
Tutoriale

Named degrees 

[Zapisz zmiany](#) [Zapisz jako nowe pytanie](#) [Anuluj](#)

W tym formularzu są pola wymagane oznaczone 

W zakładce „Podgląd” możemy zobaczyć nowo utworzony kwestionariusz:

Opcje zaawansowane
Pytania
Informacja zwrotna
Podgląd
Pokaż, kto nie udzielił odpowiedzi

Podgląd Kwestionariusza

Ankieta

[Drukuj pustą](#)

- Jakich aktywności/zasobów jest Twoim zdaniem za mało/za dużo na e-kursie?

Paragraf
Rozmiar czcionki
Styl
B
I
U
S
X₂
X²
A

Listy
Link
Wklej
Formatowanie tekstu
Język

Wstawienie
Tabela
Czyść

Ścieżka: p
- Jak oceniasz aktywności (quizy, chaty, fora, webinaria) organizowane na e-kursie?

 - Bardzo słabe
 - Słabe
 - Przeciętne
 - Dobre
 - Wspaniałe
- Czy treści wykładów są przejrzyste/przedstawione/zorganizowane na e-kursie?

Tak Nie Brak odpowiedzi
- Jak oceniasz poszczególne moduły e-kursu?

	1	2	3	4	5
Quizy					
Webinaria					
Materiały - wykłady					
Laboratoria - zadania					
Tutoriale					

Prześlij podgląd
Reset

Po zakończeniu akcji ankietowania – wchodzimy w KWESTIONARIUSZ z poziomu kursu – i widzimy nową opcję: „Przeglądaj wszystkie odpowiedzi”:

A screenshot of a survey page titled "Ankieta". Below the title, there is a message: "Brak uprawnień pozwalających wypełnić ten kwestionariusz". Below this message is a blue link "Przeglądaj wszystkie odpowiedzi". A large red arrow points from the left towards this link. At the bottom left, there is a back arrow and the text "dsansa". At the bottom right, there is a search bar with the placeholder text "Przejdź do...".

Możemy przeglądać zbiorczy raport (zakładka STRESZCZENIE), każdą anonimową odpowiedź po kolei (zakładka LISTA ODPOWIEDZI) lub wyeksportować raport do pliku PDF:

Streszczenie

Lista odpowiedzi

Wyświetl domyślną kolejność

Kolejność rosnąca

Kolejność malejąca

Usuń wszystkie odpowiedzi

Pobierz w formacie tekstowym

📄

🔍

Przeglądaj wszystkie odpowiedzi. Wszyscy uczestnicy. Wyświetl domyślną kolejność 🔍 Odpowiedzi: 1

Ankieta

1

Jakich aktywności/zasobów jest Twoim zdaniem za mało/za dużo na e-kursie?

Respondent

Odpowiedź

fdsdfs

Total responses to question

1/1

2

Jak oceniasz aktywności (quizy, chaty, fora, webinaria) organizowane na e-kursie?

Odpowiedź

Średnia

Sumarycznie

Wspaniale

100%

1

Total responses to question

100%

1/1

3

Czy treści wykładów są przejrzyste/predstawione/zorganizowane na e-kursie?

Odpowiedź

Średnia

Sumarycznie

Tak

100%

1

Nie

0

0

Total responses to question

100%

1/1

4

Jak oceniasz poszczególne moduły e-kursu?

Średni ranking

⌵

1

2

3

4

5

Quizy

1.0

Webinaria

2.0